


2024（令和6）年度 生徒募集要項



変更がありましたら本校ホームページでお知らせします。

昭和第一学園高等学校

〒190-0003 東京都立川市栄町 2-45-8
TEL 042-536-1611 FAX 042-537-6880
<https://www.sdg.ed.jp>



目 次

1. 入学試験について	2
1-1. 募集人員	2
1-2. 募集日程	2
1-3. 入試区分・受験区分	3
1-4. 推薦入学試験	6
1-5. 一般入学試験	7
2. 特待生制度等について	8
2-1. 特待生制度	8
2-2. 兄弟姉妹入学者助成制度	8
3. 学納金等について	9
3-1. 入学手続費用	9
3-2. 1 学年学納金（年額）	9
3-3. その他経費	9
4. 奨学金制度等について	10
4-1. 入学支度金貸付制度	10
4-2. 奨学金制度等	10
5. Web 出願について	11
5-1. 出願サイト（miraicompass）を利用する環境について	11
5-2. 出願手続	11
6. 試験当日について	16
6-1. 時程	16
6-2. 解答マークシートについて	17
7. 合否発表について	18
7-1. 合否発表の確認方法	18
7-2. 合否発表日	18
8. 入学手続について	19
8-1. 入学手続手順	19
8-2. 入学手続日	20
8-3. 特待生（学力特待生及びスポーツ・文化特待生）の入学手続について	20
8-4. 兄弟姉妹入学者助成制度利用者の入学手続について	21
8-5. 入学支度金貸付制度を利用する場合の入学手続について	21

1. 入学試験について

1-1. 募集人員

入試区分 志願科・コース	推薦入学試験	一般入学試験	合 計
普通科 特別選抜コース	14 名	14 名	28 名
普通科 選抜進学コース	60 名	60 名	120 名
普通科 総合進学コース 文理進学	200 名	200 名	400 名
普通科 総合進学コース 探究			
普通科 デザインコース	14 名	14 名	28 名

※募集人員はすべて男女計です

1-2. 募集日程

入試区分 日 程	推薦入学試験	一般入学試験（第1・2回）
Web 出願事前手続期間 （出願サイト開設期間）	令和5年12月20日(水)～ 令和6年1月16日(火)	令和5年12月20日(水)～ 令和6年1月26日(金)
出願手続日	令和6年1月15日(月)～ 令和6年1月16日(火)	令和6年1月25日(木)～ 令和6年1月26日(金)
出願書類郵送締切日	令和6年1月16日(火) 消印有効	令和6年1月26日(金) 消印有効
入学試験日	令和6年1月22日(月) 8:30～	第1回 令和6年2月10日(土) 8:30～ 第2回 令和6年2月11日(日・祝) 8:30～
合否発表日	令和6年1月23日(火) 10:00～ ※合否サイトにて発表	令和6年2月13日(火) 12:00～ ※合否サイトにて発表
入学手続日	合否発表後～ 令和6年1月24日(水)15:00 ※延納不可 ※期間中に合否サイトより入学手続費用納付	合否発表後～ 令和6年2月15日(木)15:00 ※Web 出願時に延納希望した方は延納可 ※期間中に合否サイトより入学手続費用納付

1-3. 入試区分・受験区分

入試区分	推薦入学試験	一般入学試験	一般入学試験
日 程	令和 6 年 1 月 22 日(月)	第 1 回 令和 6 年 2 月 10 日(土)	第 2 回 令和 6 年 2 月 11 日(日・祝)
受験区分	単願推薦受験 (スポーツ・文化等単願推薦受験を含む)	併願優遇受験	
	単願推薦学力特待生選考受験	併願優遇チャレンジ受験	
	単願チャレンジ受験		フリー受験

【 出願上の注意 】

- * デザインコースの併願優遇受験は、一般入学試験第 2 回（2 月 11 日）のみです。
- * デザインコースは、チャレンジ受験の対象にはなりません。
- * フリー受験以外の方法で受験する場合は、事前に本校と中学校の先生との入試相談が必要です。
- * 私立中学校、及び埼玉県の中中学校等、中学校から本校への入試相談が行われない場合は、受験生と本校での個別相談が必要です。該当する受験生は、本校へ直接ご連絡ください。

推薦入学試験

単願推薦受験

本校単願の受験です。他校の受験はできません。また、在籍する中学校校長の推薦が必要です。

(スポーツ・文化等単願推薦受験)

本校単願の受験です。他校の受験はできません。また、在籍する中学校校長の推薦が必要です。スポーツ・文化活動において中学校での活動が顕著であった生徒が対象で、本校部活動顧問の推薦が必要です。

単願チャレンジ受験

推薦入学試験合格者が、一般入学試験第2回（2月11日）の学力検査の成績次第でチャレンジしたコースへ合格する可能性がある受験です。出願の際に単願チャレンジ受験を選択する必要があります。推薦入学試験合格後に入学手を完了させてください。その後、一般入学試験でチャレンジしたコースに合格した場合は、そのコースへの入学となります。合否発表日（2月13日）に合否サイトでチャレンジ結果を確認してください。なお一般入学試験の費用はかかりません。

【 単願チャレンジ受験の区分 】

- * 普通科 選抜進学コース（特別選抜チャレンジ）
- * 普通科 総合進学コース文理進学（選抜進学チャレンジ）
- * 普通科 総合進学コース探究（文理進学チャレンジ）

学力特待生選考受験

推薦入学試験の「普通科 選抜進学コース」合格者が、一般入学試験第2回（2月11日）の学力検査の成績次第で学力特待生に選考される可能性がある受験です。出願の際に学力特待生選考受験を選択する必要があります。推薦入学試験合格後に入学手を完了させてください。その後、一般入学試験を受験し、合否発表日（2月13日）に合否サイトで選考結果を確認してください。選考された場合は、入学手続き費用を後日返金します。なお一般入学試験の費用はかかりません。

一般入学試験

併願優遇受験

他校(国公立・私立高校等)との併願が可能な受験です。第一志望が他校の場合でも、成績基準を満たしていれば学力検査の得点を優遇して合否判定します。

併願優遇チャレンジ受験

併願優遇の基準を満たしている受験者が、学力検査の成績次第でチャレンジしたコースへ合格する可能性がある受験です。出願の際に併願優遇チャレンジ受験を選択する必要があります。成績基準を満たしたコースについては、併願優遇受験として合否判定します。チャレンジしたコースに合格した場合は、そのコースのみの合格となります。

【 チャレンジ受験の区分 】

- * 普通科 選抜進学コース（特別選抜チャレンジ）
- * 普通科 総合進学コース文理進学（選抜進学チャレンジ）
- * 普通科 総合進学コース探究（文理進学チャレンジ）

フリー受験

一般入学試験第2回（2月11日）のみ受験可能です。

他校(国公立・私立高校等)との併願が可能な受験です。学力検査（デザインコースは実技検査含む）・面接・調査書の内容で総合的に合否判定します。

【 出願コースによって、第2希望まで選択可 】

- * 特別選抜コースに出願 → 第2希望を選抜進学コース
- * 選抜進学コースに出願 → 第2希望を総合進学コース文理進学
- * 総合進学コース文理進学に出願 → 第2希望を総合進学コース探究

1-4. 推薦入学試験

志願科・コース	普通科 特別選抜コース	普通科 選抜進学コース	普通科 総合進学コース 文理進学 総合進学コース 探究	普通科 デザインコース
入試内容	作文①～③より 1 題選択 600 字以内 (40 分) ①将来の夢 ②夢中になって取り組んだこと ③入学後の抱負			デッサン (40 分) 題「自分の手」
	面接 個人面接 面接官 2 人：受験生 1 人			
	選抜方法 調査書を含め総合的に合否判定します			
応募資格	① 令和 6 年 3 月に中学校を卒業見込みの生徒であること ② 人物に優れ、中学校校長の推薦による本校単願者であること ③ 学業成績が入試基準を満たしていること ④ 3 年間の欠席日数が 20 日以内であること(3 年生の 12 月 8 日までの通算) ⑤ 合格後、本校への入学を宣誓する生徒であること			
Web 出願事前手続期間 (出願サイト開設期間)	令和 5 年 12 月 20 日(水) 0:00 から令和 6 年 1 月 16 日(火) 23:59 まで			
出願手続日	令和 6 年 1 月 15 日(月) 0:00 から令和 6 年 1 月 16 日(火) 23:59 まで			
出願方法	Web 出願事前手続期間中に、出願サイトにて手続きを行います。その後、出願書類郵送締切日までに、出願書類を郵便局の窓口で郵送(簡易書留)してください。			
出願書類	① 志願者票(出願サイトよりプリントアウト) ② 調査書(公立高校様式で中学校の封筒を使用) ③ 志願者身上書(本校指定様式をホームページよりプリントアウト) ④ 校長推薦書(本校指定様式をホームページよりプリントアウト)			
出願書類郵送締切日	令和 6 年 1 月 16 日(火) 消印有効 簡易書留で郵送してください。			
入学検定料	23,000 円 ※他に Web 決済手数料がかかります。			
入学試験日	令和 6 年 1 月 22 日(月) 8:30 ～			
合否発表日	令和 6 年 1 月 23 日(火) 10:00 ～ ※合否サイトにて発表します			
入学手続日	合否発表後から令和 6 年 1 月 24 日(水)15:00 まで ※上記期間中に合否サイトより入学手続費用支払いを完了させてください			

1-5. 一般入学試験

志願科・コース	普通科 特別選抜コース	普通科 選抜進学コース	普通科 総合進学コース 文理進学 総合進学コース 探究	普通科 デザインコース
入試内容	学力検査 国語・英語・数学（各 40 分） 全問マークシート方式			学力検査 国語・英語（各 40 分） 全問マークシート方式 実技検査 デッサン（40 分） 題「自分の手」
	面接 個人面接 面接官 2 人：受験生 1 人（面接官の人数は変更する場合があります）			
	選抜方法 調査書を含め総合的に合否判定します			
応募資格	① 令和 6 年 3 月に中学校を卒業見込みの生徒及び中学校卒業者であること ② 品行方正な者 ③ 学業成績が入試基準を満たしていること ④ 3 年間の欠席日数が 20 日以内であること（3 年生の 12 月 8 日までの通算） ※フリー受験者は①②を満たしていること			
Web 出願事前手続期間 （出願サイト開設期間）	令和 5 年 12 月 20 日(水) 0:00 から令和 6 年 1 月 26 日(金) 23:59 まで			
出願手続日	令和 6 年 1 月 25 日(木) 0:00 から令和 6 年 1 月 26 日(金) 23:59 まで			
出願方法	Web 出願事前手続期間中に「出願サイト」にて手続きを行います。その後、出願書類郵送締切日までに「出願書類」を郵便局の窓口で郵送（簡易書留）してください。			
出願書類	① 志願者票（「出願サイト」よりプリントアウト） ② 調査書（公立高校様式で中学校の封筒を使用） ③ 志願者身上書（本校指定様式をホームページよりプリントアウト）			
出願書類郵送締切日	令和 6 年 1 月 26 日(金) 消印有効 簡易書留で郵送してください。			
入学検定料	23,000 円 ※他に Web 決済手数料がかかります。			
合否発表日	令和 6 年 2 月 13 日(火) 12:00 ～ ※合否サイトにて発表します			
入学手続日	合否発表後から令和 6 年 2 月 15 日(木)15:00 まで ※上記期間中に合否サイトより入学手続費用支払いを完了させてください			

2. 特待生制度等について

2-1. 特待生制度

人物に優れ、学業及びスポーツ・文化活動に秀でている生徒を奨励する制度です。

特待生に認定されると、その種別によってターム留学費用の免除、入学手続費用の免除、年間授業料実費負担額の奨励金給付を受けることができます。

グローバル特待生（普通科 特別選抜コース）

* グローバル A 特待生

対象：普通科 特別選抜コースの推薦入試合格者及び一般入試合格者で優秀な成績を収めた者

特待内容：約 3 ヶ月間のターム留学費用全額免除

* グローバル B 特待生

対象：普通科 特別選抜コースの一般入試合格者全員

特待内容：約 3 ヶ月間のターム留学費用半額免除

学力特待生（普通科 特別選抜コース・普通科 選抜進学コース）

対象：普通科 特別選抜コースの推薦入試合格者全員及び一般入試合格者全員

普通科 選抜進学コースの一般入試合格者のうち入試成績上位 40 名

（学力特待生選考受験者を含む）

特待内容：入学手続費用（入学金及び入学時納入施設設備費） 380,000 円全額免除

スポーツ・文化特待生（普通科 総合進学コース）

令和 6 年度入試対象部活動：ハンドボール部・吹奏楽部

対象：学力及びスポーツ・文化活動において優秀な能力を有し、将来もこの活躍が期待され、所属中学校校長の推薦がある者（詳細は本校対象部活動顧問へお問い合わせください）

資格を失った場合は、給付等が停止されることがあります

* スポーツ・文化 A 特待生

特待内容：入学手続費用（入学金及び入学時納入施設設備費） 380,000 円全額免除

奨励金（年間授業料実費負担額）給付

設備維持費・施設設備費・実験実習料全額免除

} 年度ごとに認定審査あり

* スポーツ・文化 B 特待生

特待内容：入学手続費用（入学金及び入学時納入施設設備費） 380,000 円全額免除

2-2. 兄弟姉妹入学者助成制度

本校在校生の弟妹が入学試験に合格し入学手続きをする場合、入学手続費用のうち入学金 240,000 円が免除（双子の同時入学の場合は 1 名分免除）となります。入学試験合格時点で受験生の兄姉が本校に在籍していることが条件です。

3. 学納金等について

3-1. 入学手続費用

(単位：円)

科・コース 内 訳	普通科 特別選抜コース	普通科 選抜進学コース	普通科 総合進学コース 文理進学	普通科 総合進学コース 探 究	普通科 デザインコース
入学金	240,000	240,000	240,000	240,000	240,000
施設設備費	140,000	140,000	140,000	140,000	140,000
計	380,000	380,000	380,000	380,000	380,000

※特別選抜コース合格者は、全員学力特待生となるため、入学手続費用が免除となります。
 ※選抜進学コース合格者で学力特待生に選考された方は、入学手続費用が免除となります。
 ※在校生の弟妹は、入学金が免除となります（双子の同時入学の場合は1名分免除となります）。

3-2. 1 学年学納金（年額）

(単位：円)

科・コース 内 訳	普通科 特別選抜コース	普通科 選抜進学コース	普通科 総合進学コース 文理進学	普通科 総合進学コース 探 究	普通科 デザインコース	備 考
学 費	授業料	460,000	460,000	460,000	460,000	就学支援金の申請結果によって 納入額が異なります。
	設備維持費	40,800	40,800	40,800	40,800	
	実験実習料	12,000	12,000	12,000	12,000	
	施設設備費	—	—	—	—	1 年次は入学手続費用として納入、 2・3 年次は 60,000 円/年を納入します。
諸 経 費	進学学習指導費	144,000	144,000	—	—	4 期に分割して納入
	進学学習実技指導費	—	—	—	144,000	4 期に分割して納入
	生徒積立金	60,000	60,000	55,000	55,000	
	生徒会費	13,000	13,000	13,000	13,000	4 月に一括納入 (入会金 1,000 円含む)
	保護者の会費	5,000	5,000	5,000	5,000	4 月に一括納入 (入会金 1,000 円含む)
	後援会費	12,000	12,000	12,000	12,000	4 月に一括納入
計	746,800	746,800	597,800	597,800	741,800	

※上記金額は予定額です。変更となる場合があります。
 ※学費は、年額を 4 月・7 月・10 月(11 月)・1 月の 4 期に分割して納入していただきます。
 ※納入方法は、入学時に登録する金融機関口座からの口座振替(引落し)となります。
 ※第 1 期(4 月)納入額は、特別選抜・選抜進学コースが約 40 万円、総合進学コースが約 36 万円、デザインコースが約 39 万円です(タブレット関連費用除く)。
 ※国の就学支援金制度により、保護者の所得によって授業料が軽減される場合があります。

3-3. その他経費

科・コース 内 訳	普通科 特別選抜コース	普通科 選抜進学コース	普通科 総合進学コース 文理進学	普通科 総合進学コース 探 究	普通科 デザインコース	備 考
入学準備費用 (制服・教科書・学用品等)	約 12～16 万円	約 12～16 万円	約 12～16 万円	約 12～16 万円	約 12～16 万円	購入品 購入数により変動します。
修学旅行等費用	約 16 万円	約 16 万円	約 16 万円	約 16 万円	約 16 万円	入学後にご案内します。 旅行会社に支払います(分割も可)。
進学支援センター 利用料(希望者)	—	—	12,000 円/月	12,000 円/月	—	12,000 円/月
タブレット関連費用	170,000 円	170,000 円	170,000 円	170,000 円	170,000 円	令和 5 年度の実績。 第 1 期(4 月)学納金と併せて引落します。

※タブレット関連費用には、端末代の他 3 年間分の通信費・諸経費が含まれます。
 ※タブレット関連費用は、機種更新及び諸般の事情により価格が変動する予定です。
 ※上記金額は予定額です。変更となる場合があります。

4. 奨学金制度等について

4-1. 入学支度金貸付制度

東京都私学財団入学支度金融資事業により、都内在住の保護者に対し、入学手続き費用のうち 200,000 円または 250,000 円を無利息で学校がお貸しする制度です。※詳細は p.21

4-2. 奨学金制度等

名 称	種別	金 額	概 要
高等学校等 就学支援金制度※	給付	年額 118,800 ～ 396,000 円	基準を満たす場合、所得に応じて国からの支援金が授業料に充当されます。
東京都私立高等学校等 授業料軽減助成金※	給付	年額 59,400 ～ 356,200 円	都内在住を条件とし、所得に応じ東京都から授業料の一部が給付されます。
東京都私立高等学校等 奨学給付金	給付	年額 52,600 ～ 152,000 円	都内在住を条件とし、基準を満たす場合授業料以外の教育費助成として給付されます。
東京都育英資金	貸与	年額 420,000 円 (月額 35,000 円)	都内在住を条件とし、生徒本人へ無利子で貸付ます。他の貸与型奨学金と併用不可です。所得制限があります。
埼玉県高等学校等奨学金	貸与	年額 240,000 ～ 480,000 円 (月額 20,000 ～ 40,000 円)	埼玉県内在住を条件とし、生徒本人へ無利子で貸付ます。所得制限があります。
神奈川県高等学校奨学金	貸与	年額 120,000 ～ 600,000 円 (月額 10,000 ～ 50,000 円)	神奈川県内在住を条件とし、生徒本人へ無利子で貸付ます。所得制限があります。
比留間安治奨学金	給付	100,000 円 (年 1 回)	本学園の制度です。成績優秀と認められた生徒に対して奨学金を給付します。
昭和第一学園後援会 奨学金	貸与	授業料相当額	在学中、家計に不慮の事態が生じた場合、授業料相当額をお貸しします。
昭和第一学園 授業料等減免制度	減免	授業料等の一部ないし全部	経済的理由で修学困難な生徒の授業料等を減免します。所得制限があります。
その他	—	—	川崎市奨学金・あしなが育英会等、学校を通じての募集があります。

※就学支援金と授業料軽減助成金は併用できますが、上限は本校年間授業料 460,000 円です。

5. Web 出願について

5-1. 出願サイト（miraicompass）を利用する環境について

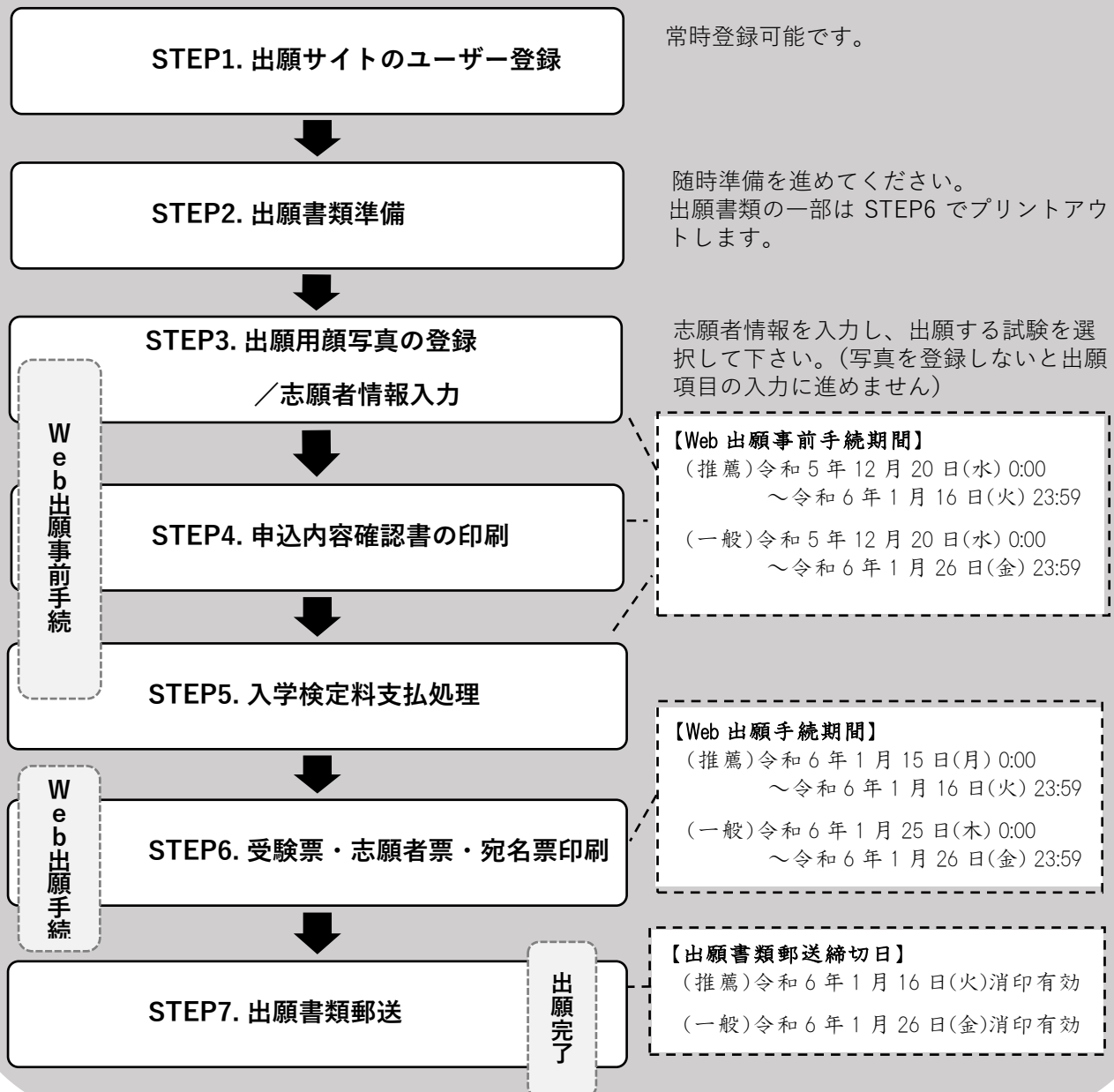
インターネットに接続できる環境（パソコン・スマートフォン・タブレット端末等）が必要です。
出願に必要な書類を印刷する際は、ご自宅のプリンタやコンビニエンスストア等のマルチコピー機
をご使用ください。

これらの環境をご用意いただくことが難しい方は、本校へご相談ください。

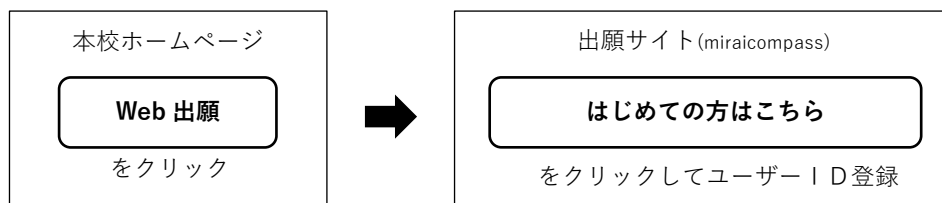
5-2. 出願手続

次のSTEP1～STEP7の手順で出願手続きをしてください。各STEPには手続き可能な期間があるのでご注意ください。

出 願 手 続 の 流 れ



STEP1. 出願サイトのユーザー登録



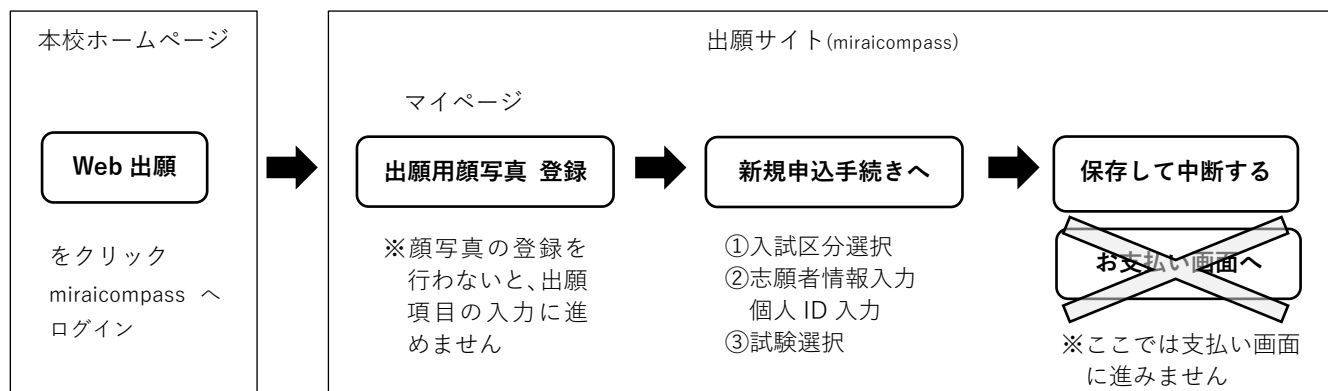
- * 出願サイトのご利用には、メールアドレスの登録が必要です。登録したメールアドレスは、イベント予約や出願手続の完了メールの受信、及び本校からの緊急連絡等に使用します。
- * メールを受信する端末は、**@e-shiharai.net** のドメインが受信できるように設定しておいてください。
- *すでにイベント予約等(他校も含む)で miraicompass のユーザーID をお持ちの方は、STEP2 へ進んでください。
- * 氏名入力の際、登録できない漢字がある場合は、簡易字体等に置き換えて入力してください。

STEP2. 出願書類準備

- * 以下の出願書類を郵送するための角 2 封筒（A4 用紙が折らずに入る大きさ）は、ご家庭で用意してください。
- * 一般入試に両日出願する場合は、出願日ごとに出願書類を用意してください。
- * 出願書類は原本を郵送してください。

【出願書類】 書類はすべて消えない黒のボールペンで記入してください。

		推薦入試	一般入試	注意事項
出 願 書 類	志願者票	○	○	STEP6 でプリントアウトし、切り離してください。
	調査書	○	○	中学校に発行を依頼し、公立高校様式で中学校の封筒を使用してください。封筒に受験番号を自筆で記入してください。出願サイトで登録されているメールアドレスに保護者宛受領メールを送ります。 (中学校宛の調査書受領書は省略)
	志願者身上書	○	○	本校指定様式をホームページより <u>A4</u> 普通紙でプリントアウトし、記入してください。
	校長推薦書	○	—	本校指定様式をホームページより <u>A4</u> 普通紙でプリントアウトし、中学校へ記入を依頼してください。(調査書の封筒に同封可)

STEP3. 出願用顔写真の登録／志願者情報入力（Web 出願事前手続）**【出願用顔写真データの必須条件】**

- * 受験生本人のみ
- * 正面、無帽、無背景
- * 最近3ヶ月以内に撮影したもの（白黒でも可）
- * 鮮明であること（焦点があっていること）
- * 影がないこと

【注意事項】

- * 氏名入力の際、登録できない漢字がある場合は、簡易字体等に置き換えて入力してください。可否通知等も簡易字体での表記となりますのでご了承ください。
- * 全角・半角の入力違いにご注意ください。
- * 国公立校との併願受験で延納を希望する場合は、該当欄にチェックを入れてください。
- * 推薦・併願優遇で受験する場合は、個人 ID を中学校に確認してください。フリーで受験する場合は、個人 ID を「99」と入力してください。
- * 受験生の兄弟が本校に在籍している場合は、該当欄にチェックをし、在校生の氏名・学科・学年を入力してください。
- * 双子で受験される場合は該当欄にチェックしてください。
- * 試験選択画面で「保存して中断する」を選択すると一時保存されます。マイページから手続きを再開できます。
- * 一般入試に両日出願する場合は、出願日ごとに Web 手続きが必要です。

MEMO

中学校から個人 ID を教えてもらったなら、ここに書いておきましょう

STEP4. 申込内容確認書の印刷（Web 出願事前手続）



STEP5. 入学検定料支払処理（Web 出願事前手続）



【支払方法】 入学検定料 23,000 円（別途 Web 決済手数料がかかります）

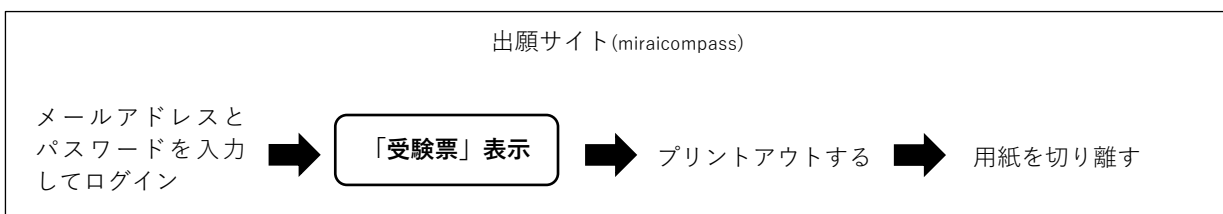
- * ペイジー対応金融機関 ATM 支払い（現金）
- * ペイジー対応金融機関 ATM 支払い（キャッシュカード・通帳）
- * ペイジー（ネットバンキング）
- * コンビニエンスストア支払い
- * クレジットカードによるオンライン決済

※支払い方法の詳細は、出願サイト内の「よくある質問」→「支払方法について知りたい」からも確認できます。

【注意事項】

- * 支払い方法により Web 決済手数料が異なります。
- * 一度納入された入学検定料は、理由の如何を問わず返金できません。
- * 一般入試に両日出願する場合は、出願日ごとに支払いが必要です。

STEP6. 受験票・志願者票・宛名票印刷（Web 出願手続）



- * 1 枚に 3 つの票が印刷されます。A4 サイズ普通紙で印刷してください。
- * 受験票は試験当日に持参しますので大切に保管してください。
- * 志願者票・宛名票は STEP7 で使用します。

STEP7. 出願書類郵送

【郵送手順】

- ① 本校ホームページより「出願書類チェックリスト兼差出人用紙」を A4 普通紙でプリントアウトします。
- ② 出願書類を確認し「出願書類チェックリスト」にチェックを入れてください。確認ができたら出願書類を封入してください。受験票は入れません。
- ③ 「出願書類差出人」に必要事項を記入し、キリトリ線で切り取り封筒の裏面に貼り付けます。
- ④ STEP6 で印刷した「宛名票」を封筒の表面に貼り付けます。
- ⑤ 出願書類郵送締切日までに、郵便局の窓口より簡易書留で郵送してください。郵便局の窓口受付時間は事前にご確認ください。

【注意事項】

- * 個人情報保護法に基づき、出願にあたって登録した内容は、入学試験実施・合否発表・入学手続き及びこれらに付随する事項のみに使用します。
- * 出願後の志願科・志願コース・受験日の変更は認めません。

6. 試験当日について

6-1. 時程

特別選抜コース・選抜進学コース・総合進学コース

推薦入試	
開門	7:30
着席完了・出欠確認	8:30
諸注意	8:40
作文	8:50 ～ 9:30
面接	9:40 ～

一般入試	
開門	7:30
着席完了・出欠確認	8:30
諸注意	8:40
第1時限 学力検査 国語	8:50 ～ 9:30
第2時限 学力検査 英語	9:45 ～ 10:25
第3時限 学力検査 数学	10:40 ～ 11:20
昼食	11:20 ～ 12:00
着席確認	12:00
面接	12:10 ～

デザインコース

推薦入試	
開門	7:30
着席完了・出欠確認	8:30
諸注意	8:40
実技検査 デッサン	8:50 ～ 9:30
面接	9:40 ～

一般入試	
開門	7:30
着席完了・出欠確認	8:30
諸注意	8:40
第1時限 学力検査 国語	8:50 ～ 9:30
第2時限 学力検査 英語	9:45 ～ 10:25
第3時限 実技検査 デッサン	10:40 ～ 11:20
昼食	11:20 ～ 12:00
着席確認	12:00
面接	12:10 ～

【持ち物】

* 受験票

* 筆記用具

学力検査（全コース）は、HB 鉛筆を使用してください。

実技検査（デザインコースのみ）は、全ての鉛筆（2B 4H 等）を複数本使用できます。

加えて、小型（筆箱に入るサイズ）の鉛筆削りや練消しゴムを使用しても構いません。

* 昼食（一般入試のみ）

【注意事項】

* 出願した試験日以外の受験は認めません。

* 試験開始後は、試験終了時間まで試験会場からの退室は認めません。

* 第1時限の試験開始後 20 分までの遅刻は入室を認めます。

* 天候等により交通機関に支障が出た場合は、試験開始時間を遅らせることがあります。その場合は出願サイトで登録されたメールアドレスに連絡します。

* インフルエンザ等の学校感染症や新型コロナウイルス感染症に罹患した場合、中学校校長の申請により、後日行われる追試験を受験することができます。

6-2. 解答マークシートについて

- * 解答マークシートへの記入方法は、下記の記入例を参考にしてください。
- * HB の黒鉛筆でマークしてください。
- * マーク内部に正確にマークしてください。
- * 訂正する場合は、消しゴムで完全に消してから改めてマークしてください。

例) 普通科 総合進学コース文理進学受験
受験番号 G1012 昭和一雄 (ショウワカズオ) 君の場合

【記入例】

科目		コード	0 1 2 3 4 5 6 7 8 9
志願科・コース 文理進学		性別 男	受験番号 G1012
普通科	特別選抜	P	P 0 0 0 0
	選抜進学	S	S 1 1 1 1
	総合進学 文理進学	●	● 2 2 2 2
	総合進学 探究	T	T 3 3 3 3
	デザイン	D	D 4 4 4 4

※志願科・コースは以下のとおり記入して下さい。

- ・特別選抜コース……………「特別選抜」
- ・選抜進学コース……………「選抜進学」
- ・総合進学コース文理進学…「文理進学」
- ・総合進学コース探究……………「探究」
- ・デザインコース……………「デザイン」

〔ローマ字表〕

ア	a	カ	Ka	サ	Sa	タ	Ta
イ	i	キ	Ki	シ	Si	チ	Ti
ウ	u	ク	Ku	ス	Su	ツ	Tu
エ	e	ケ	Ke	セ	Se	テ	Te
オ	o	コ	Ko	ソ	So	ト	To

ナ	Na	ハ	Ha	マ	Ma	ヤ	Ya
ニ	Ni	ヒ	Hi	ミ	Mi	ユ	Yu
ヌ	Nu	フ	Fu	ム	Mu	ユ	Yu
ネ	Ne	ヘ	He	メ	Me	ヨ	Yo
ノ	No	ホ	Ho	モ	Mo		

ラ	Ra	ワ	Wa	ン	N
リ	Ri				
ル	Ru				
レ	Re	ヲ	Wo	ー	ー
ロ	Ro				

ガ	Ga	ザ	Za	ダ	Da	バ	Ba	パ	Pa
ギ	Gi	ジ	Zi	ヂ	Di	ビ	Bi	ピ	Pi
グ	Gu	ズ	Zu	ヅ	Du	ブ	Bu	プ	Pu
ゲ	Ge	ゼ	Ze	デ	De	ベ	Be	ペ	Pe
ゴ	Go	ゾ	Zo	ド	Do	ボ	Bo	ポ	Po

- ・ 氏名～姓と名の間に空欄をひとつ入れること。
- ・ 拗音 (小文字) も大文字とすること。
- ・ 長音 (ー) は右端 (ー) にマークすること。
- ・ フリガナがマスに収まらない場合は、書けるところまで記入してください。

姓
一行あける
名

氏 名	
カタカナ	漢 字
	昭和一雄
シ	K S T N H M Y R W G Z O B P a i u e o -
ョ	K S T N H M Y R W G Z O B P a i u e o -
ウ	K S T N H M Y R W G Z O B P a i u e o -
ワ	K S T N H M Y R W G Z O B P a i u e o -
カ	K S T N H M Y R W G Z O B P a i u e o -
ズ	K S T N H M Y R W G Z O B P a i u e o -
オ	K S T N H M Y R W G Z O B P a i u e o -
	K S T N H M Y R W G Z O B P a i u e o -
	K S T N H M Y R W G Z O B P a i u e o -
	K S T N H M Y R W G Z O B P a i u e o -
	K S T N H M Y R W G Z O B P a i u e o -

7. 合否発表について

7-1. 合否発表の確認方法

試験当日に合否サイトへのアクセス URL と合否確認方法が記載された用紙を配布します。
合否の確認には受験番号が必要です。本校ホームページや出願サイトでは、合否確認はできませんのでご注意ください。また、お電話による合否に関するお問い合わせには応じられません。

合否通知書の郵送は行っておりません。必要な場合は、合否サイトよりプリントアウトしてください。

7-2. 合否発表日

推薦入試	令和 6 年 1 月 23 日（火）	10：00 ～	合否サイトにて発表
一般入試	令和 6 年 2 月 13 日（火）	12：00 ～	合否サイトにて発表

8. 入学手続について

8-1. 入学手続手順

入学手続の流れ

STEP1. 合否サイト照会

Web



「入学手続費用支払期間」内に合否サイトより合否照会をし、入学手続の注意事項に進みます。

STEP2. 入学手続の注意事項確認

Web



入学手続の注意事項を確認し、入学手続費用支払いに進んでください。

STEP3. 入学手続費用支払い

Web

ATM

【お支払い方法】

- ① ペイジー対応 ATM
(キャッシュカード・通帳)
- ② ペイジー (ネットバンキング)
- ③ クレジットカードによる
オンライン決済

入学手続費用の支払いを完了してください。

※兄弟姉妹入学者助成制度・入学支度金貸付制度利用者は、来校して支払手続を行います。

【入学手続上の注意】

- * 入学手続期間内に手続きが完了しない場合は、入学を辞退したものとみなします。
- * 一度納められた入学手続費用の返金はありません。

入学手続後の予定

※実施形態・日程等は変更になる場合があります。

2月18日(日)
3月3日(日)

入学書類受取り・制服採寸・学用品購入

来校



受験票を提示して入学書類(入学の手引)を受け取ってください。

3月20日(水・祝)

新入生登校日

来校



4月8日(月)

入学宣誓式

来校

8-2. 入学手続日

	入学手続費用支払期間
推薦入試	合否発表後 ～ 1 月 24 日(水)15:00
一般入試	合否発表後 ～ 2 月 15 日(木)15:00
一般入試（都立併願延納者）	3 月 1 日(金) ～ 3 月 4 日(月)15:00
一般入試（埼玉県立併願延納者）	3 月 1 日(金) ～ 3 月 4 日(月)15:00
一般入試（神奈川県立併願延納者）	2 月 28 日(水) ～ 2 月 2 9 日(木)15:00

※上記以外の国公立高校については、一次試験発表日の翌平日 15:00 までとなります。

8-3. 特待生（学力特待生及びスポーツ・文化特待生）の入学手続について

STEP1. 合否サイト照会

「入学手続費用支払期間」内に合否サイトより合否照会をし、入学手続の注意事項に進みます。

STEP2. 入学手続の注意事項確認

入学手続の注意事項を確認し、入学手続費用支払いに進みます。

STEP3. 入学手続費用支払い

学力特待生及びスポーツ・文化特待生は入学手続費用が免除となりますが、入学手続サイト上で支払い処理を行ってください（0 円決済処理）。

8-4. 兄弟姉妹入学者助成制度利用者の入学手続について

入学試験合格時点で受験生の兄姉が本校に在籍している場合、以下の手続きにより入学金240,000円が免除となります。

STEP1. 合否サイト照会

「入学手続費用支払期間」内に合否サイトより合否照会をし、入学手続の注意事項に進みます。

STEP2. 入学手続の注意事項確認

入学手続の注意事項より「入学金免除申請書」をプリントアウトし、必要事項を記入します。

STEP3. 入学手続費用支払い

入学手続サイト上での支払手続きは行いません。「入学手続費用支払期間」内に受験票・入学金免除申請書・現金をお持ちいただき、本校窓口にお越しく下さい。申請書の提出後、その場で施設設備費 140,000 円を現金で納付してください。

8-5. 入学支度金貸付制度を利用する場合の入学手続について

本制度の利用を希望される方は、本校ホームページより要項をダウンロードし、事前に必要書類をご準備ください（要項掲載は 12 月上旬予定）。書類不備等で貸付制度を利用できない場合は通常の入学手続きとなりますのでご注意ください。なお、入学支度金貸付制度の申込みは以下の日程で受け付けます。

- * 推薦入試合格者：1 月 2 3 日(火)
- * 一般入試合格者：2 月 1 3 日(火)
- * 都立併願延納者：3 月 1 日(金)

STEP1. 合否サイト照会

「入学手続費用支払期間」内に合否サイトより合否照会をし、入学手続の注意事項に進みます。

STEP2. 入学手続の注意事項確認

入学手続の注意事項を確認してください。

STEP3. 入学手続費用支払い

入学手続サイト上での支払手続きは行いません。申込書類がすべて揃ったら、制度利用希望の旨を本校へお電話でご連絡ください。申込受付日に、受験票・申込書類・現金をお持ちいただき、本校窓口へお越しく下さい。その場で申込書類等の審査を行います。

貸付が決定した場合、入学手続費用から貸付希望額を差し引いた金額を現金で納付してください。なお、本制度の申込みが不要になった場合は、改めてお電話にてご連絡ください。